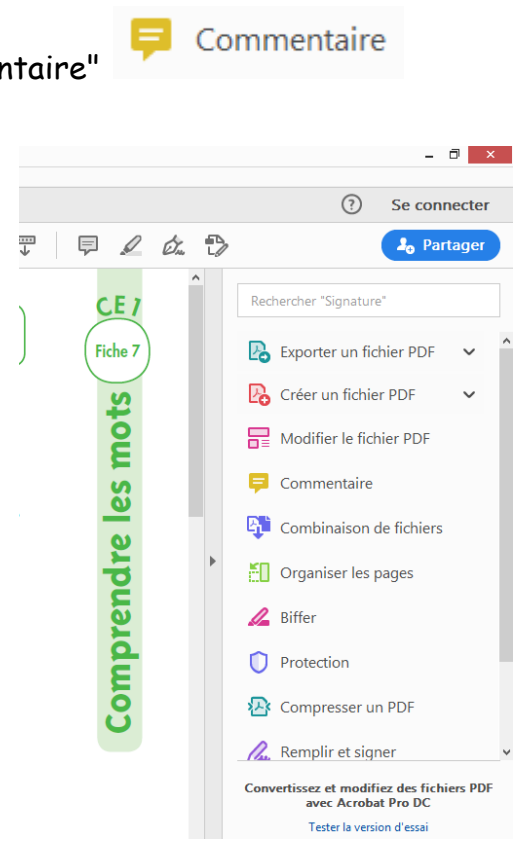


Pour écrire, souligner, surligner, barrer, entourer, dessiner, relier,  
tamponner, ajouter une forme,...  
sur un fichier pdf existant.







1 - Lors de l'ouverture d'un pdf, cliquez sur "commentaire"  
dans le menu de droite.



2- Une barre d'outils va alors apparaitre en haut du document.  
(Parfois ça peut prendre quelques secondes)



3 - Vous n'avez plus qu'à choisir l'outil désiré :

Pour écrire :  - Pour souligner :  - Pour barrer :   
Pour tracer un trait/relier :  - Pour surligner :   
Pour créer une forme, une flèche :  (menu déroulant)

4 - Une fois que les modifications sont terminées, "fichier/enregistrer sous" ...  
Pensez à ajouter votre nom.

5 - Vous pourrez alors envoyer le fichier pdf modifié ( par mail, par fichier joint , ...)  
Ça peut éviter d'imprimer les fichiers !