



Farine



1 kg



•  $\frac{1}{2}$  kg  
500 g

•  $\frac{1}{2}$  kg  
500 g

$\frac{1}{4}$  l  
250 ml

$\frac{1}{4}$  l  
250 ml



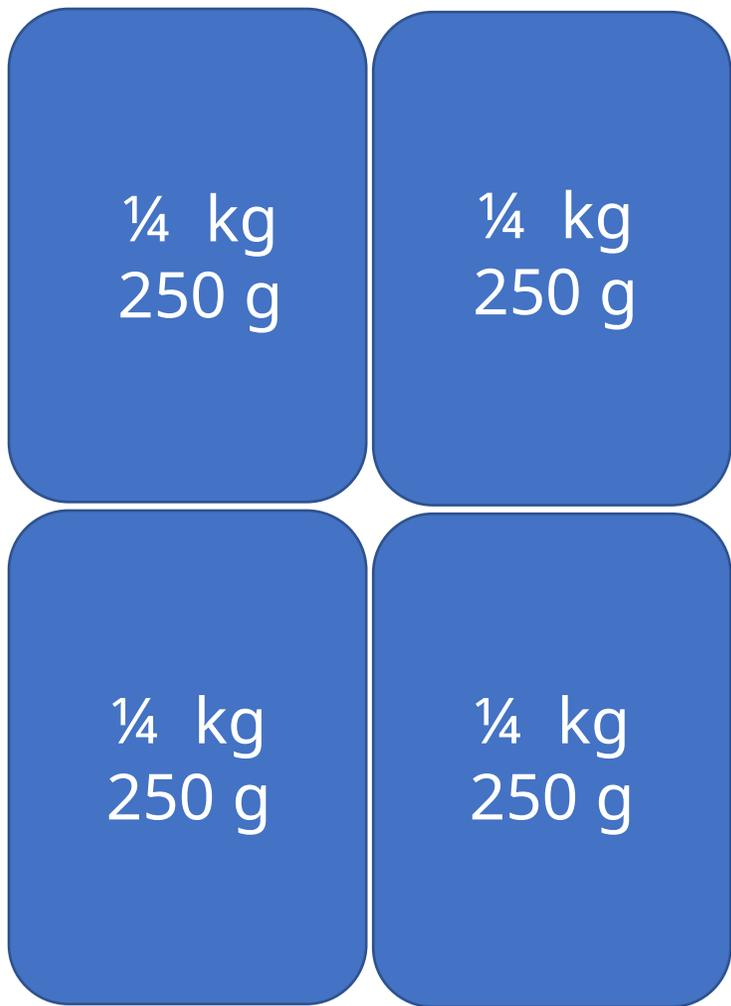
A construire sur le même principe que le sac de farine...

$\frac{1}{2}$  l  
500 ml

$\frac{1}{2}$  l  
500 ml

$\frac{1}{4}$  l  
250 ml

$\frac{1}{4}$  l  
250 ml



# LE SAC DE FARINE

Perforer pour passer une cordelette ou un fil qui permettra de relier



Page 1 (couverture)



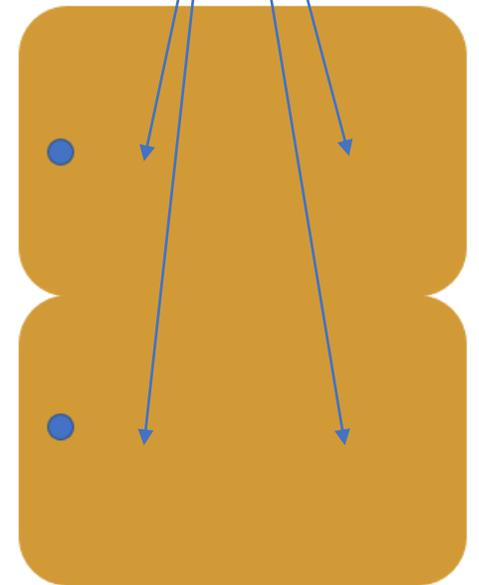
Page 2 (en deux parties)

Ajouter 4 « scratch » au dos



Éléments à découper et à scratcher sur la page 3)

Ajouter 4 « scratch »



Page 3 (en deux parties sur lesquels on place les éléments bleus à scratcher)

Aide-toi de ton aide-mémoire  
« bouteille de lait » ou « paquet de  
farine » pour compléter....

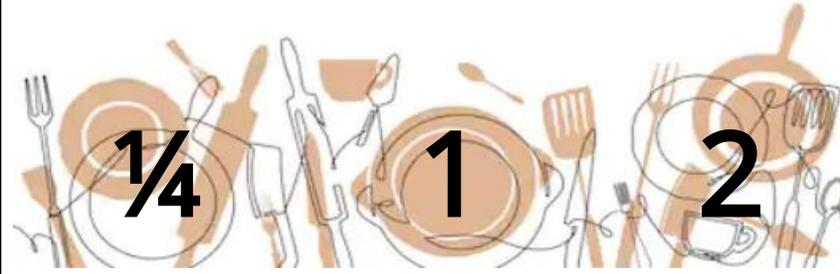
$$\frac{1}{2} + \frac{1}{2} =$$

Aide-toi de ton aide-mémoire  
« bouteille de lait » ou « paquet de  
farine » pour compléter....

$$\frac{1}{4} + \frac{1}{4} =$$

Aide-toi de ton aide-mémoire  
« bouteille de lait » ou « paquet de  
farine » pour compléter....

$$\frac{1}{4} + \frac{1}{4} + \frac{1}{4} + \frac{1}{4} =$$



Aide-toi de ton aide-mémoire  
« bouteille de lait » ou « paquet de  
farine » pour compléter....

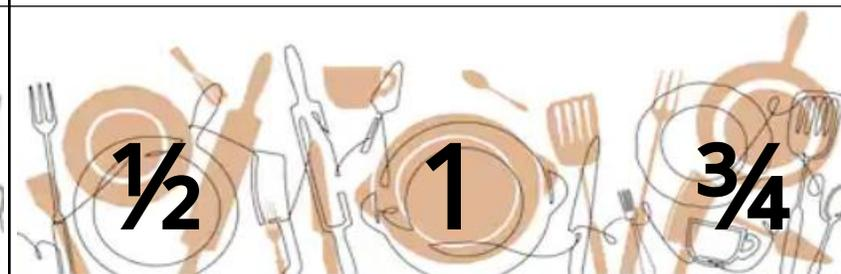
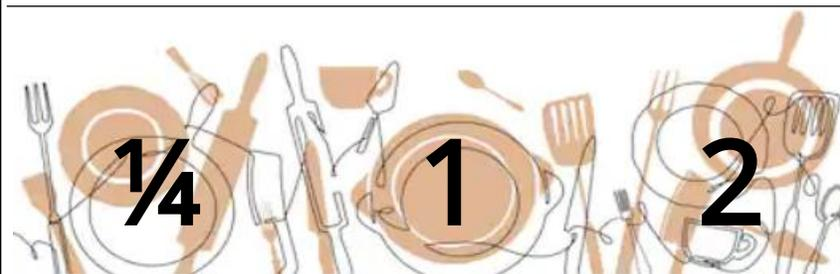
$$\frac{1}{2} + \frac{1}{2} + \frac{1}{2} + \frac{1}{2} =$$

Aide-toi de ton aide-mémoire  
« bouteille de lait » ou « paquet de  
farine » pour compléter....

$$\frac{1}{2} + \frac{1}{4} + \frac{1}{4} =$$

Aide-toi de ton aide-mémoire  
« bouteille de lait » ou « paquet de  
farine » pour compléter....

$$500\text{g} + 500\text{g} =$$



Aide-toi de ton aide-mémoire  
« bouteille de lait » ou « paquet de  
farine » pour compléter....

$$500\text{ml} + 500\text{ml} =$$

Aide-toi de ton aide-mémoire  
« bouteille de lait » ou « paquet de  
farine » pour compléter....

$$500\text{g} + 500\text{g} =$$

Aide-toi de ton aide-mémoire  
« bouteille de lait » ou « paquet de  
farine » pour compléter....

$$4 \times 250\text{g} =$$



Aide-toi de ton aide-mémoire  
« bouteille de lait » ou « paquet de  
farine » pour compléter....



$$250\text{ml} + 250\text{ml} =$$

Aide-toi de ton aide-mémoire  
« bouteille de lait » ou « paquet de  
farine » pour compléter....

$$4 \times 250\text{ml} =$$

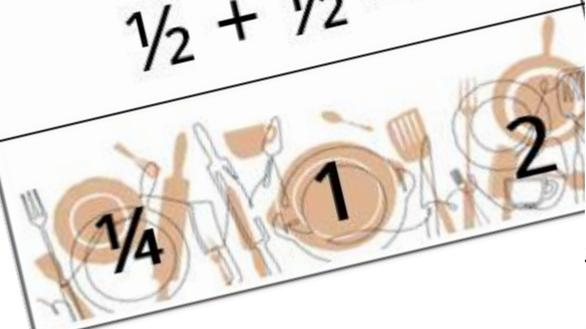
Aide-toi de ton aide-mémoire  
« bouteille de lait » ou « paquet de  
farine » pour compléter....

$$250\text{g} + 250\text{g} =$$



# DES FRACTIONS DANS LA CUISINE....

Aide-toi de ton aide-mémoire  
« bouteille de lait » ou « paquet de  
farine » pour compléter....

$$\frac{1}{2} + \frac{1}{2} =$$


1/4 1 2



Aide-toi de ton aide-mémoire  
« bouteille de lait » ou «  
farine » pour comp

$$\frac{1}{4} + \frac{1}{4} =$$


1/2 1 3/4

Aide-toi de ton aide-mémoire  
« bouteille de lait » ou « paquet de  
farine » pour compléter....

$$4 \times 250\text{ml} =$$


1/2 1 500ml