Maths 5P
Module 3

Prénom : .....

LA SOUSTRACTION EN COLONNES

1 2 3 4 5

Maths 5P
Module 3

		8	9							3	8	7						2	7	6			
-		5	2					-		1	4	3				-		1	0	3			
		1	5	7						9	3							8	4				
-			4	1				-		3	0					-		4	2				
		7	2							1	1	9						2	6	3			
-		2	7					-			4	8				-		1	9	0			
		6	8							7	0							3	7				
-		3	9					-		5	1					-		1	9				



Maths 5P
Module 3

		9	6							1	3	5						1	8	0			
-		7	9					-			6	5				-			9	1			
		2	6	2						8	5							9	2				
-		1	5	3				-		5	4					-		3	7				
		3	9							3	9	5						5	5	5			
-		2	2					-		1	8	8				-		1	6	6			
		5	8							6	3							8	2				
-		2	9					-		3	7					-		2	1				



Utilise les nombres ci-dessous pour réaliser toutes les soustractions possibles.

Par exemple, avec les nombres 19, 34 et 129 on peut faire 129 – 19, 129 – 34 et 34 – 19.

128, 345, 73, 86

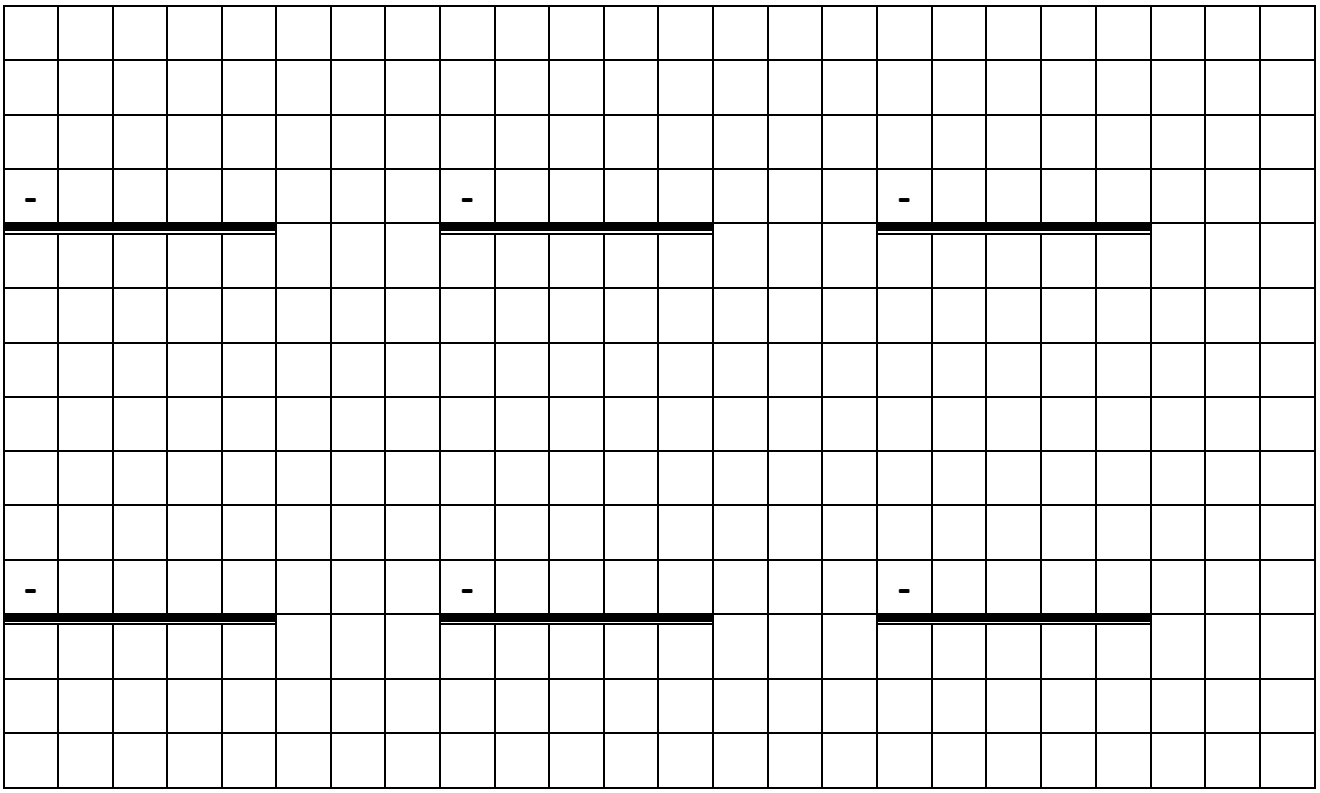

		9	5							1	3	8						2	3	7			
-		3	4					-			6	7				-		1	2	3			
		4	1	0						6	3							8	8				
-		1	7	8				-		3	7					-		1	9				
		7	4							2	0	7						3	9	1			
-		3	5					-		1	5	4				-		3	4	2			
		8	5							7	2							5	3				
-		5	8					-		2	8					-		4	6				



Utilise les nombres ci-dessous pour réaliser toutes les soustractions possibles.

Par exemple, avec les nombres 19, 34 et 129 on peut faire 129 – 19, 129 – 34 et 34 – 19.

234, 86, 367, 29